FAITS SAILLANTS DU RECENSEMENT 2011

Ministère des Finances *Feuille de renseignements 5*

Ontario

Ménage et situations des particuliers dans les ménages

Ménages

La taille des ménages continue de diminuer

- Le recensement de 2011 faisait état de 4 887 510 ménages privés en Ontario, soit une croissance de 7,3 % depuis 2006.
- Le nombre de ménages privés a augmenté plus rapidement que la population totale au sein des ménages privés, car celle-ci a, pour sa part, connu une hausse de 5,6 % entre 2006 et 2011. Par conséquent, la taille moyenne des ménages a diminué, passant de 2,63 à 2,59.
- La tendance vers les ménages de plus petite taille ne cesse de poursuivre son essor.
- Les ménages de 2 personnes étaient les plus courants, représentant 32,4 % de la totalité des ménages.
- Le recensement a donc permis de constater qu'il y avait presque autant de ménages d'une personne que de ménages de quatre ou cinq personnes, affichant respectivement des proportions de 25,2 % et 26,0 %.
- Entre 2006 et 2011, les ménages de plus petite taille ont connu une croissance plus marquée que celle des ménages de plus grande taille. Le nombre de ménages d'une personne en Ontario a augmenté de 11,4 % au cours de la période, tandis que celui de cinq personnes ou plus s'est accru de 1,6 % seulement.

Les mélanges multifamiliaux connaissent la croissance la plus rapide

- Le nombre de ménages familiaux en Ontario a augmenté de 5,3 % au cours de la période de 2006 à 2011, soit une croissance moins rapide que celle des ménages non familiaux, qui ont affiché une majoration de 12,6 %.
- Ce sont les mélanges multifamiliaux (composés de deux familles ou plus habitant dans le même logement) qui ont progressé le plus rapidement (13,7 %), suivis par les ménages familiaux monoparentaux (11,8 %).

Les couples avec enfants : le type de ménage qui affiche la plus faible croissance

- Le nombre de ménages formés de couples avec enfants a augmenté de 0,4 % seulement entre 2006 et 2011, tandis que celui des ménages composés de couples sans enfants a grimpé de 8,4 %.
- La faible croissance des ménages composés de couples avec enfants reflète non seulement le faible niveau de fécondité, mais aussi le vieillissement de la population.

Ménages selon la taille en 2011, Ontario

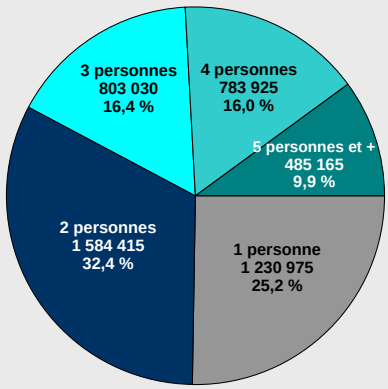

Source : Statistique Canada.

Taux de croissance des ménages selon leur taille Ontario, 2006–2011

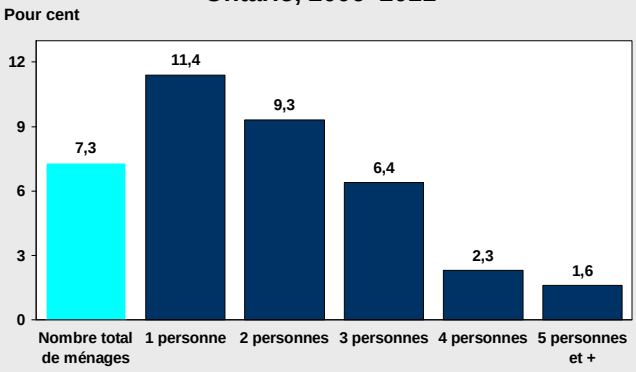

Source : Statistique Canada.

Taux de croissance des ménages selon leur type Ontario, 2006–2011

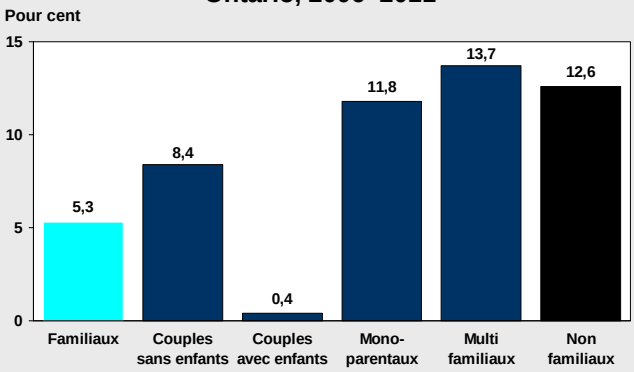

Source : Statistique Canada.

23 octobre 2012

Bureau des politiques économiques
Direction de l'analyse en matière de démographie et de travail

Situations des particuliers dans les ménages

- Environ 6 millions d'Ontariennes et d'Ontariens âgés de 15 ans et plus vivaient avec un conjoint ou un partenaire en 2011, représentant 57,4 % de la population, soit une légère baisse par rapport à 2006 (59,0 %).
- La vie en couple avec un conjoint ou un partenaire atteint, chez les femmes de 40 à 44 ans, un sommet (72,8 %) qui ne se présente pas chez les hommes avant l'âge de 65 à 69 ans (81,3 %).

L'union libre gagne en popularité

- En 2011, le recensement a dénombré 789 340 Ontariennes et Ontariens âgés de 15 ans et plus vivant en union libre. Ce nombre représentait 7,5 % de la population de ce groupe, soit une hausse depuis les 7,2 % recensés en 2006. Ce groupe formait également en 2011 une proportion accrue des couples, comparativement à 2006 (13,1 % vs 12,2 %).
- Les unions libres étaient plus répandues chez les jeunes adultes. Toutefois, des gains rapides ont été notés parmi les quinquagénaires et les gens dans la soixantaine.

Personnes vivant seules

- En 2011, 1,2 million de personnes vivaient seules en Ontario. Elles représentaient 9,7 % de la population en ménages privés, soit légèrement plus que la proportion de 9,2 % mesurée en 2006.
- Parmi le groupe des 25 à 54 ans, environ une personne sur 10 en Ontario vivait seule en 2011. Davantage d'hommes que de femmes vivaient seuls à un plus jeune âge, tandis qu'un plus grand nombre de femmes que d'hommes plus âgés vivaient seules.

Plus de jeunes adultes habitent chez leurs parents

- Entre 2006 et 2011, la proportion de jeunes âgés de 15 à 19 ans et de 20 à 24 ans vivant chez leurs parents est restée stable, tandis que celle des jeunes de 25 ans et plus a continué d'augmenter.
- En 2011, 68,1 % des Ontariennes et Ontariens âgés de 20 à 24 ans vivaient chez leurs parents, soit la même proportion qu'en 2006. La proportion de jeunes de 25 à 29 ans résidant chez leurs parents a augmenté, passant de 29,9 % en 2006 à 31,9 % en 2011.
- La proportion d'hommes vivant au foyer parental était plus élevée que celle des femmes de tous âges, et était environ deux fois plus élevée après l'âge de 30 ans.
- À l'échelle nationale, l'Ontario est la province qui comptait le plus grand nombre de jeunes de 20 à 29 ans vivant au foyer parental, avec 50,6 %. Toronto enregistrait la plus forte incidence parmi les régions métropolitaines de recensement au Canada, soit 56,3 %.
- Parmi les subdivisions de recensement en Ontario, les municipalités suburbaines de la Région du Grand Toronto de King (78,5 %), Richmond Hill (76,5 %), Caledon (76,1 %), Vaughan (76,0 %) et Pickering (75,6 %) comptaient les plus fortes proportions de jeunes âgés de 20 à 29 ans vivant chez leurs parents en 2011.

Situations conjugales des couples selon l'âge Ontario, 2011

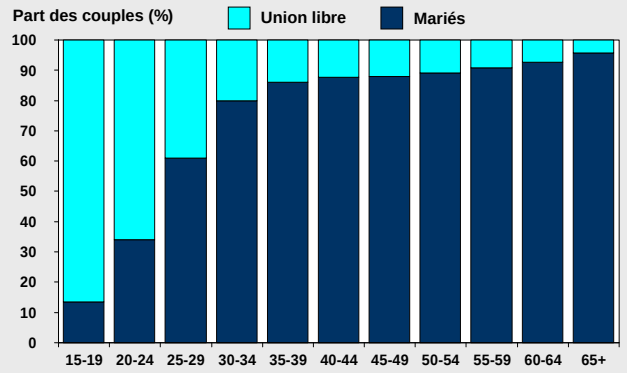

Source : Statistique Canada.

Personnes vivant seules selon leur âge et leur sexe Ontario, 2011

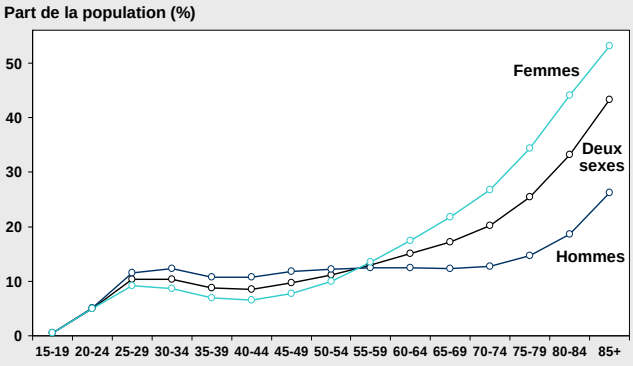

Source : Statistique Canada.

Jeunes adultes habitant chez leurs parents, par groupe d'âge, Ontario, 2011

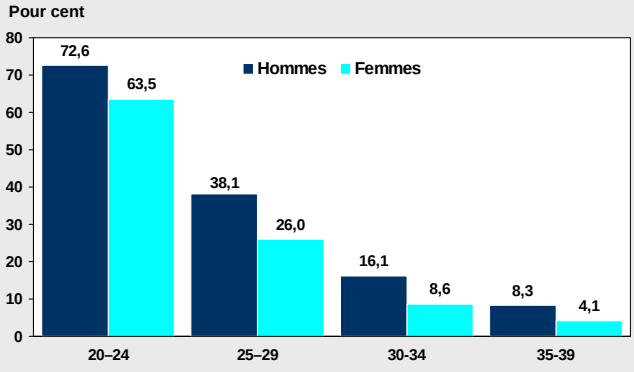

Source : Statistique Canada.

Renseignements : Alex Munger (416) 325-0102.